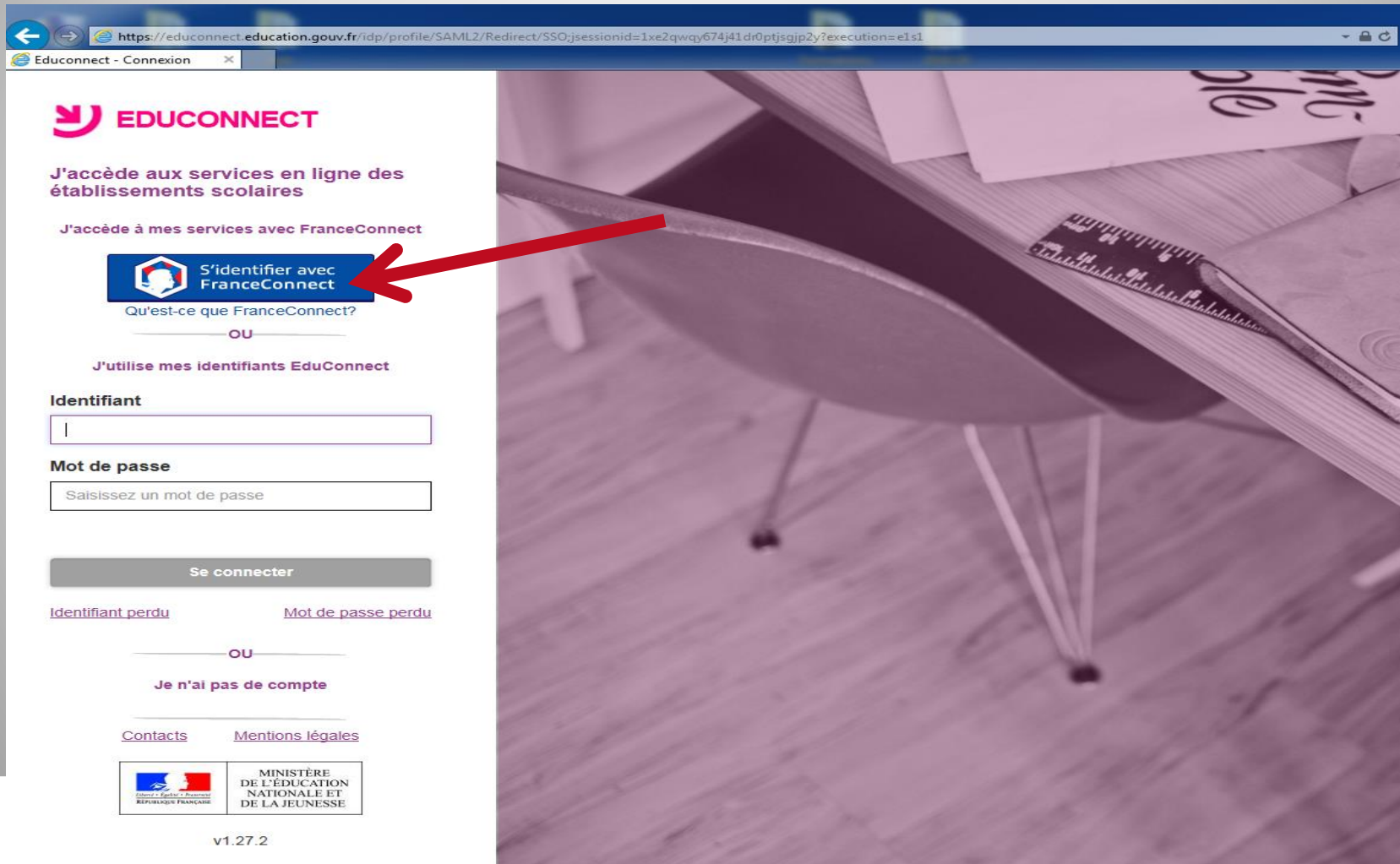


LSU : accès en ligne pour les familles

Tutoriel de connexion par France Connect

- Connectez-vous sur le site [Educonnect education](https://educonnect.education.gouv.fr) puis cliquez sur le bouton d'identification par France Connect.



The screenshot shows the login interface of the Educonnect platform. The browser's address bar displays the URL: <https://educonnect.education.gouv.fr/idp/profile/SAML2/Redirect/SSO?sessionid=1xe2qwqy674j41dr0ptjsjgp2y?execution=els1>. The page title is "Educonnect - Connexion".

The main content area includes the Educonnect logo and the text: "J'accède aux services en ligne des établissements scolaires". Below this, it says "J'accède à mes services avec FranceConnect". A prominent blue button labeled "S'identifier avec FranceConnect" is highlighted by a red arrow. Underneath the button is the text "Qu'est-ce que FranceConnect?".

Below the FranceConnect section, there is an "OU" separator and the text "J'utilise mes identifiants EduConnect". This is followed by two input fields: "Identifiant" and "Mot de passe". The "Mot de passe" field has a placeholder text "Saisissez un mot de passe".



A grey "Se connecter" button is located below the input fields. Below this button are two links: "Identifiant perdu" and "Mot de passe perdu". Another "OU" separator is present, followed by the link "Je n'ai pas de compte".

At the bottom of the page, there are two links: "Contacts" and "Mentions légales". Below these links is a footer section containing the French Republic logo and the text "MINISTÈRE DE L'ÉDUCATION NATIONALE ET DE LA JEUNESSE". The version number "v1.27.2" is displayed at the very bottom.




- Choisissez votre module de connexion (impôts, Améli, etc.)



FranceConnect

Revenir sur Education nationale

 Bienvenue sur la connexion via FranceConnect ! 

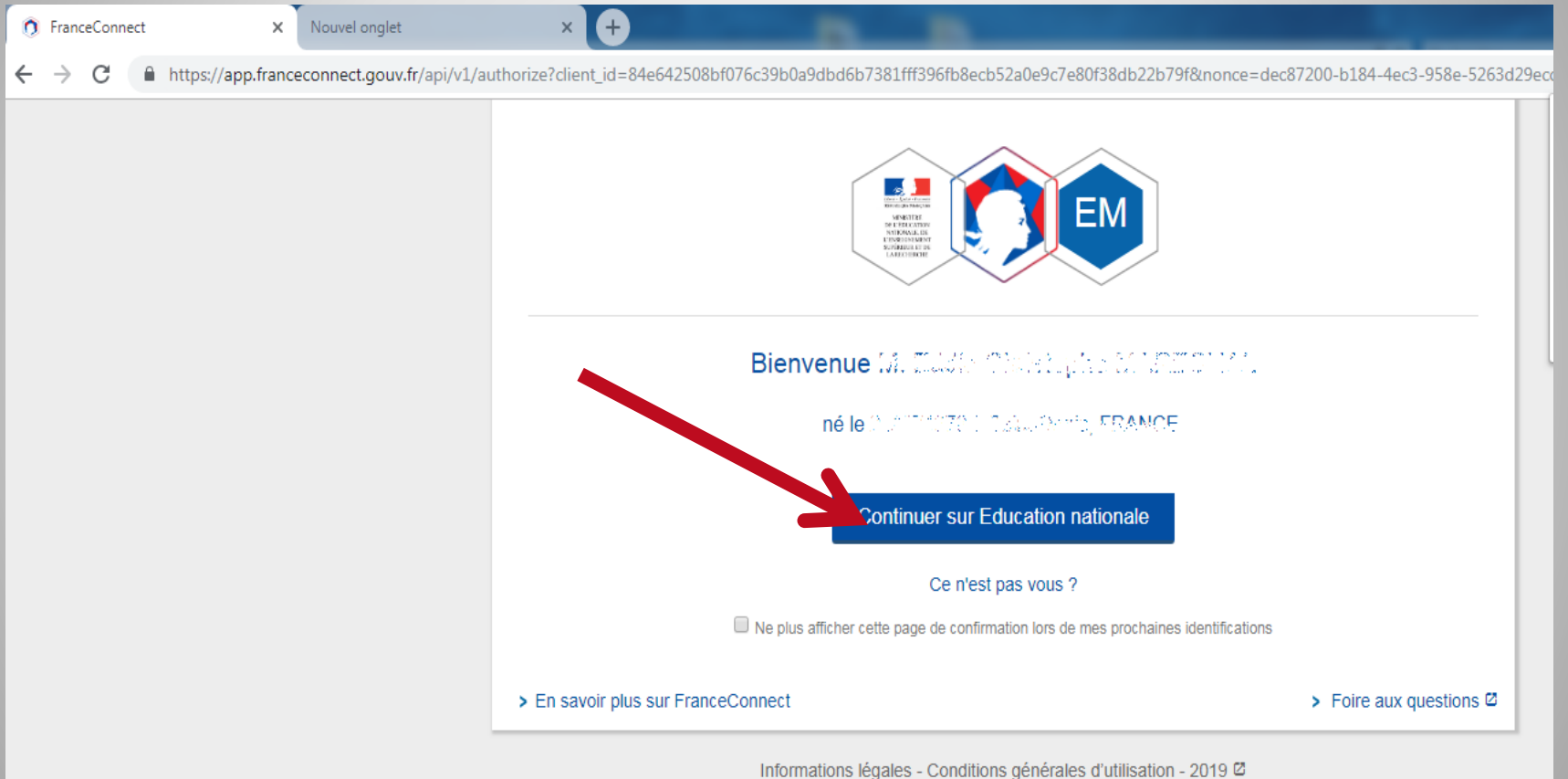
Cliquez sur le compte avec lequel vous souhaitez vous connecter sur Education nationale

[En savoir plus sur FranceConnect](#) [Foire aux questions](#)

- Entrez vos identifiants en fonction du module de connexion choisi, puis cliquez sur Continuez



- A ce moment de la procédure, il peut vous être demandé d'entrer un code de validation que vous aurez reçu entre temps sur votre téléphone portable.

- Cliquez sur l'icône Livret Scolaire (CP-3e)

The screenshot shows a web browser window with the URL <https://educonnect.education.gouv.fr/educt-portail/#/accueil>. The page header includes the 'Scolarité Services' logo and the text 'M. [nom] Dernière connexion le 18/01/2019 à 02:32:55'. A pink speech bubble says 'Bienvenue dans notre établissement.' Below this, a user profile card for 'Elise' is displayed, featuring a silhouette icon and a red circular icon with a document symbol labeled 'Livret Scolaire(CP-3e)'. A large red arrow points to this icon. The footer contains the logo of the 'MINISTÈRE DE L'ÉDUCATION NATIONALE ET DE LA JEUNESSE' and the text '© MEN - MESR [contact](#) - [mention légales](#)'. The version number '1.0.1' is also visible.

- Un nouvel onglet s'ouvre dans votre navigateur Internet. Cliquez sur l'icône de téléchargement correspondant à la période souhaitée.

The screenshot shows a web browser with three tabs: 'Accueil - Portail Edu Connect', 'Livret Scolaire Unique', and 'Nouvel onglet'. The address bar shows the URL: <https://educonnect.ac-versailles.fr/tlsu/index.html#/bilans>. The page title is 'Livret Scolaire Unique du CP à la 3ème' and 'Livret pour Elise'. The main content is divided into two sections: 'Cycle 3 (CM1-CM2-6EME)' and 'Cycle(s) précédent(s)'. Under 'Cycle 3', there are two items: 'Bilan de la période 2' and 'Bilan de la période 1', both for 'College Jean Moulin Sannois'. Each item has a download icon (a downward arrow). A red arrow points to the download icon for 'Bilan de la période 1'. Under 'Cycle(s) précédent(s)', there are three items: 'Bilan de fin de cycle 2', 'Bilan de la période 2 (CE2)', and 'Bilan de la période 1 (CE2)', each with a download icon. At the bottom, there is a disclaimer in French and the logo of the 'MINISTÈRE DE L'ÉDUCATION NATIONALE'.

Accueil - Portail Edu Connect x Livret Scolaire Unique x Nouvel onglet +

https://educonnect.ac-versailles.fr/tlsu/index.html#/bilans

Retour au portail

Livret Scolaire Unique du CP à la 3ème
Livret pour Elise

Cycle 3 (CM1-CM2-6EME)

- Bilan de la période 2
College Jean Moulin Sannois
- Bilan de la période 1
College Jean Moulin Sannois

Cycle(s) précédent(s)


- Bilan de fin de cycle 2
- Bilan de la période 2 (CE2)
- Bilan de la période 1 (CE2)

Vous êtes actuellement connecté au service en ligne « Livret scolaire » (ci-après dénommé « Service »), Service proposé par le ministère de l'éducation nationale (ci-après dénommé « Ministère »), pour permettre aux élèves ou à leurs responsables légaux (ci-après dénommés « Usager ») de consulter leur livret scolaire.

En vous connectant au Service vous acceptez expressément :

- Les Conditions Générales d'Utilisation du Service.
- Que les données pédagogiques de votre enfant mineur fassent l'objet d'un traitement autorisé par le Ministère.

Conformément aux articles 39 et suivants de la loi n° 78-17 du 6 janvier 1978 modifiée en 2004 relative à l'informatique, aux fichiers et aux libertés, toute personne peut obtenir communication et, le cas échéant, rectification ou suppression des informations la concernant en s'adressant au chef d'établissement dans lequel le livret scolaire du livret est scolarisé.

 MINISTÈRE DE L'ÉDUCATION NATIONALE

18.4.0.0.2

- Le fichier PDF du Livret est accessible depuis la barre de téléchargement du navigateur ou dans le dossier « téléchargements » de votre ordinateur.

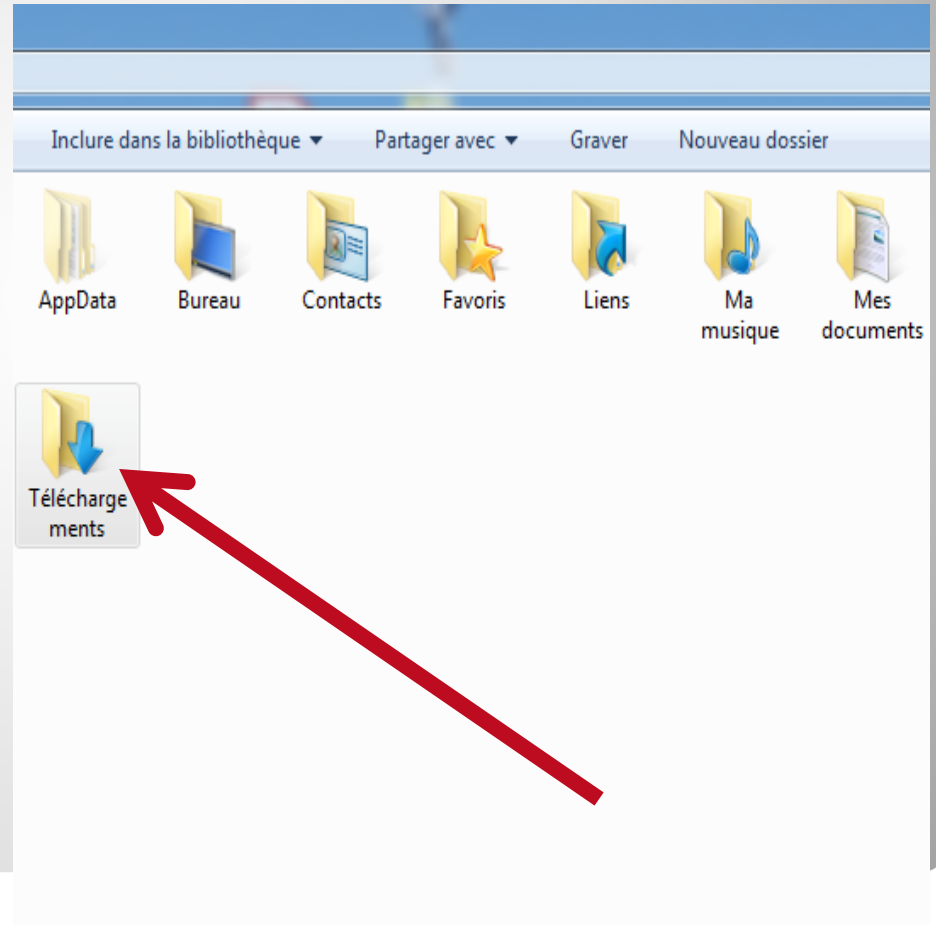
- Bilan de la période 2
[icône de téléchargement]
- Bilan de la période 1
[icône de téléchargement]

Vous êtes actuellement connecté au service en ligne « Livret scolaire » (ci-après dénommés « Usager ») de consulter leur livret scolaire.

En vous connectant au Service vous acceptez expressément :

- Les Conditions Générales d'Utilisation du Service ;
- Que les données pédagogiques de votre enfant mineur fassent l'objet d'un traitement.

Conformément aux articles 39 et suivants de la loi n° 78-17 du 6 janvier 1978 modifiée relative à l'informatique, à la protection des données personnelles et à la suppression des informations la concernant en s'adressant au chef d'établissement.



bilan-periodique-....pdf